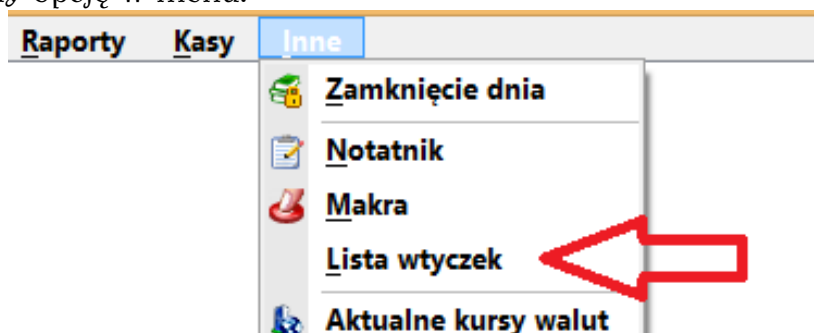


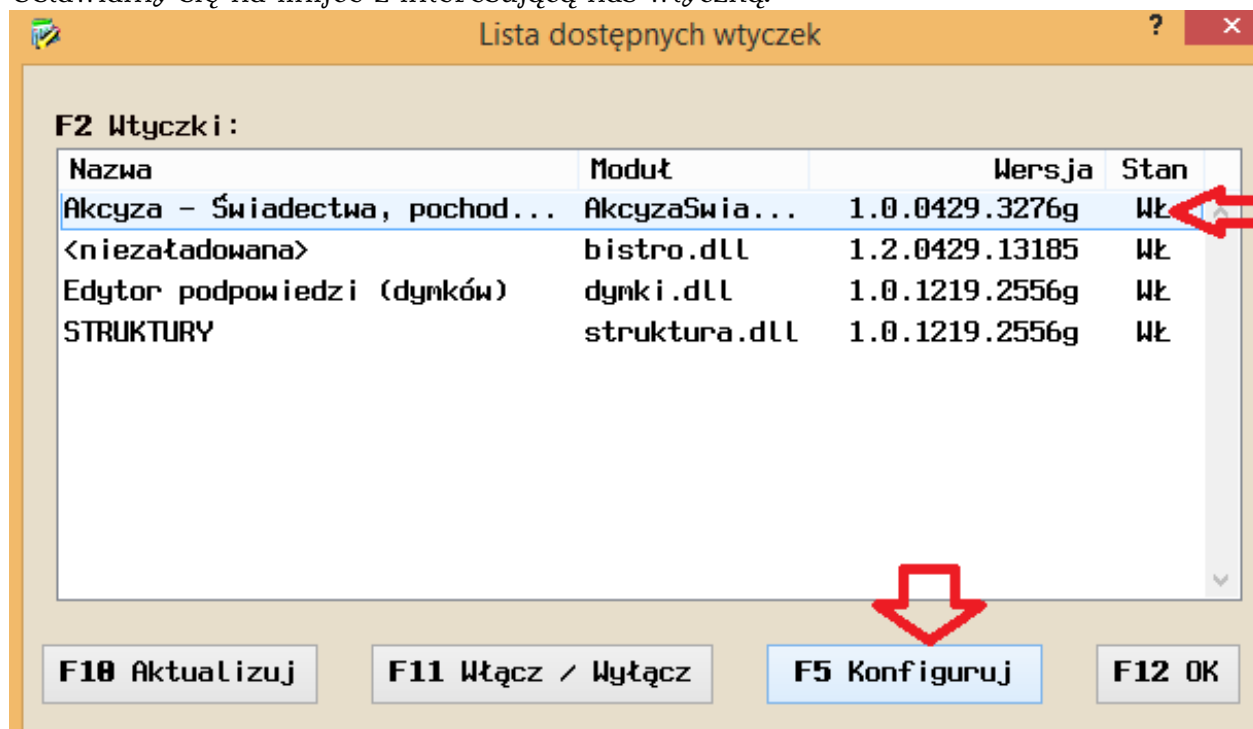
# Obsługa wydruku i wprowadzania świadectw jakości i oświadczeń o pochodzeniu przez wtyczkę AkcyzaŚwiadectwaPochodzenie

Rozpoczynamy od konfiguracji. Wtyczka może zostać zainstalowana w dowolnym momencie w związku z czym być może mamy już rozpoczęty ciąg numeracyjny świadectw i oświadczeń. Z tego powodu najpierw należy ustawić numerator świadectw i oświadczeń wtyczki aby uniknąć dziur w numeracji czy zdublowanych numerów.

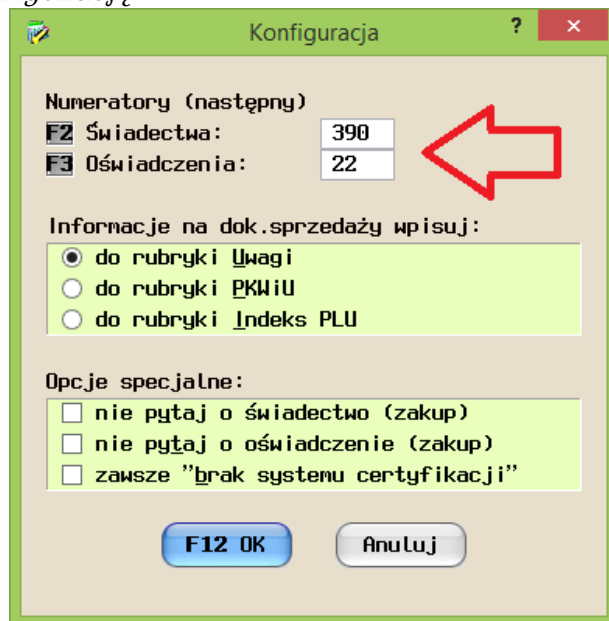
Uruchamiamy opcję w menu:



Ustawiamy się na linijce z interesującą nas wtyczką:



I uruchamiamy konfigurację:



Warto zapamiętać to miejsce ponieważ można ustawić tam również inne rzeczy:

- wtyczka domyślnie zapisuje informacje w polu uwagi. Można je zmienić na PKWiU czy Indeks PLU. Należy jednak pamiętać, że pola te są znacznie krótsze, więc tym samym będą w stanie „zapamiętać” znacznie mniej znaków. Będzie to problemem gdy numery będą szybko narastać i będą np. zajmować 4-5 znaków dla świadectwa i 4-5 znaków dla oświadczenia.
- nie pytaj o świadectwo (zakup) – niektóre firmy bazują na raz wprowadzonych świadectwach z wartościami minimalnymi i nie wprowadzają ich dla każdej kolejnej dostawy wybranego towaru. Wtedy wystarczy wprowadzić po jednym świadectwie dla każdego towaru, a następnie zaznaczyć tę opcję – program więcej nie zapyta o świadectwa podczas wprowadzania faktur zakupów.
- nie pytaj o oświadczenie (zakup) – opcja jak wyżej, ale dotyczy oświadczeń.
- zawsze „brak numeru certyfikacji” – podczas wprowadzania świadectwa jakości przy wprowadzaniu faktury zakupu wtyczka pokazuje okno z danymi świadectwa. Jest tam m.in. możliwość wprowadzenia systemu certyfikacji. Standardowo program w tym miejscu wpisuje numer faktury zakupu. Możemy zmienić to podając rzeczywisty system certyfikacji np. przedstawiony przez dostawcę. Jeśli jednak nasi dostawcy nie posiadają laboratoriów, zgodne z przepisami jest podanie na świadectwie informacji „brak systemu certyfikacji” jeśli taki system nie jest znany. Włączenie tej opcji pozwala domyślnie umieszczać ten napis w oknie systemu certyfikacji.

Jeśli możemy wejść w opcje wtyczki to znaczy, że wtyczka już działa.

Od teraz przy wprowadzaniu faktury zakupu, program będzie wiedział, że wprowadzany towar jest towarem z akcyzą. Dlatego po uzupełnieniu przez użytkownika standardowych danych dla towaru (ilość, cena, narzut, stawki, itd.) zada dwa dodatkowe pytania:

1. Pierwsze o dane do świadectwa jakości:

Wprowadź dane dla świadectwa jakości

Nazwa towaru: Węgiel Kanienny Eko Orzech Premium  
Symbol towaru: ORZ-59023  
Numer faktury: 1294/02/2022  
Nazwa dostawcy: "SAMBO" USŁUGI TRANSPORTUSAMOCODOWEGO PRZEWÓZ TOWARÓW  
Data dostawy: 12.02.2022

	Wartość wskaza- na przez przed- siębiorcę	Wartość dopuszczalna	
		min	max
<b>Świadectwo</b>			
Zawartość popiołu (%):	Min. 4,00	1,00	12,00
Zawartość części lotnych (%):	Max. 6,00	3,00	19,00
Wartość opałowa (MJ/kg):	Min. 26,00	12,00	0,00
Zdolność spiekania (RI):	6,00	0,00	26,00
Wymiar ziarna (mm):	3,00 7,50	0,00	14,00
Zawartość podziarna (%):	Min. 5,00	0,00	7,50
Zawartość nadziarna (%):	4,00	0,00	9,00
Zawartość wilgoci całkowitej (%):	Max. 6,93	0,00	12,50

F2 System certyfikacji: 1294/02/2022

F12 OK Anuluj

Co ważne - w sytuacji gdy już raz wprowadziliśmy dane dla jakiegoś towaru, program będzie nam podpowiadać te dane przy kolejnym zakupie tego towaru.

2. Drugie o dane do oświadczenia o pochodzeniu:

Wprowadź dane dla oświadczenia pochodzenia

Nazwa towaru: Węgiel Kanienny Eko Orzech Premium  
Symbol towaru: ORZ-59023  
Numer faktury: 1294/02/2022  
Nazwa dostawcy: "SAMBO" USŁUGI TRANSPORTUSAMOCODOWEGO PRZEWÓZ TOWARÓW  
Data dostawy: 12.02.2022

**Oświadczenie**

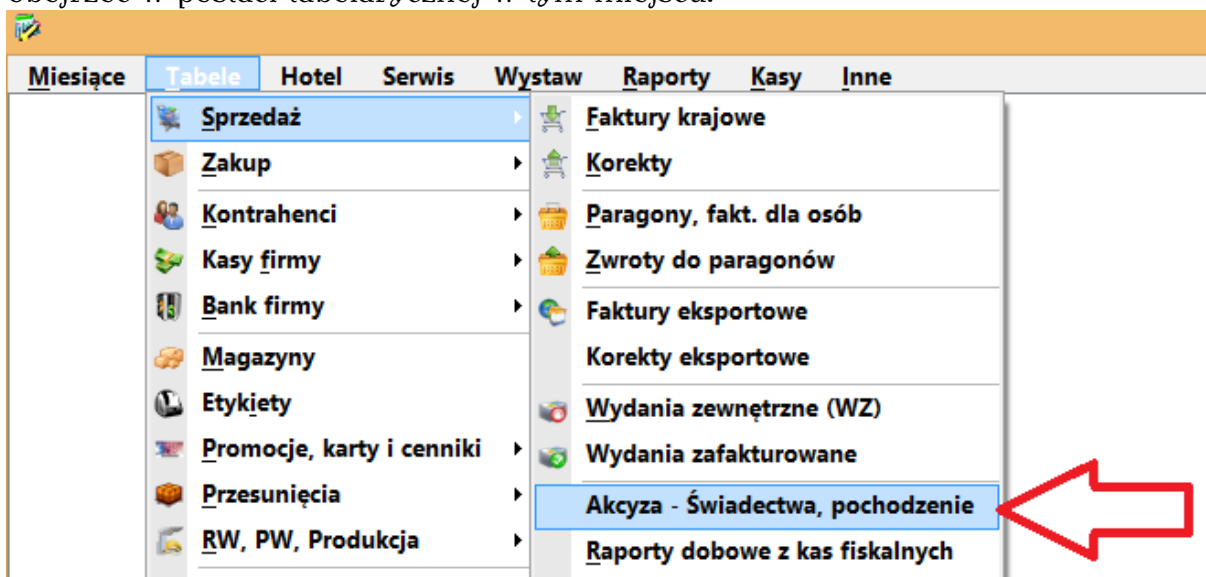
Region wydobywania (jeśli Ukraina): F2 Polska  
F3 Republika Czeska

Data wprowadzenia/przenieszczenia  
gdy węgiel spoza RP: . . F4 Data faktury  
Data nabycia od kopalni w RP: 05.02.2022 F5 Dziś

F12 OK Anuluj

Po wprowadzeniu danych program płynnie przechodzi do pobierania kolejnego towaru do faktury. (UWAGA: opcja wpisywania świadectw i oświadczeń nie jest obsługiwana podczas wczytywania elektronicznych dokumentów dostaw).

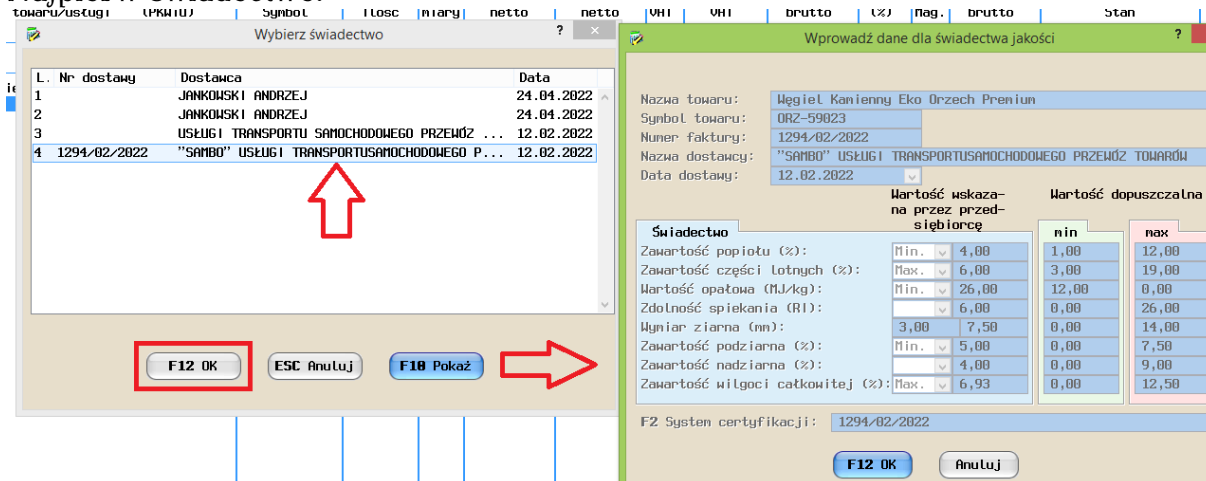
Wprowadzone elementy: oświadczenia pochodzenia i świadectwa jakości możemy obejrzeć w postaci tabelarycznej w tym miejscu:



W tabeli możemy również dezaktywować świadectwa i oświadczenia. Nie polecam kasowania niepotrzebnych już linii, ponieważ powinny one zostać do wglądu, a jednocześnie, jeśli będziemy musieli ponownie wydrukować świadectwo/oświadczenie ze starego dokumentu to nie będziemy mieli takiej możliwości. Oczywiście nie będzie to problemem jeśli będziemy zakładać nowe miesiące i będziemy usuwać dane nam już niepotrzebne tylko w najnowszym miesiącu.

Podczas sprzedaży wtyczka pozwala programowi wykryć, że dla danego towaru były wprowadzone świadectwa i oświadczenia, więc pozwoli je wybrać:

Najpierw świadectwo:



Potem oświadczenie:

L.	Nr dostawy	Dostawca	Data	Kraj
1	DF00178/2022	JANKOWSKI ANDRZEJ	24.04.2022	Polska
2	FV0009/03/2022	JANKOWSKI ANDRZEJ	24.04.2022	Ukraina
3	1294/KOKS/2022	USŁUGI TRANSPORTU SAMOCHO...	12.02.2022	Polska
4	1294/02/2022	"SAMBO" USŁUGI TRANSPORTU...	12.02.2022	Polska

**Wprowadź dane dla oświadczenia pochodzenia**

Nazwa towaru: Węgiel Kamienny Eko Orzech Premium  
 Symbol towaru: ORZ-59023  
 Numer faktury: 1294/02/2022  
 Nazwa dostawcy: "SAMBO" USŁUGI TRANSPORTU SAMOCHODOWEGO PRZEWÓZ TOWARÓW  
 Data dostawy: 12.02.2022

**Oświadczenie**

Region wydobycia (jeśli Ukraina): F2 Polska  
 F3 Republika Czeska

Data wprowadzenia/przenieszczenia gdy węgiel spoza RP: . . .  
 Data nabycia od kopalni w RP: 05.02.2022

**F12 OK** **ESC Anuluj** **F18 Pokaż** **F12 OK**

Po wybraniu tych elementów wtyczka wpisze w polu uwagi dla towaru podobny ciąg znaków do tego na obrazku poniżej (absolutnie nie należy go usuwać!)

	2	3
1	2701 Węgiel kostka cn	2;5;390;22;
2		
-		

są to po kolei:

unikalny identyfikator wybranego świadectwa; unikalny identyfikator wybranego oświadczenia; kolejny numer świadectwa (autonumerator); kolejny numer oświadczenia (autonumerator);

Potem stojąc na tej pozycji w fakturze sprzedaży wystarczy wybrać **F3 Drukuj**, wybrać odpowiedni wzór wydruku (wzory wydruków dla dokumentów sprzedaży \*.wzw udostępniam po zakupie wtyczki)

<b>1. Świadcstwo jakości paliw stałych nr 390</b>				
2. Oznaczenie przedsiębiorcy składającego oświadczenie, jego siedziby i adresu oraz adresu punktu sprzedaży węgla, jeśli jest inny niż adres siedziby przedsiębiorcy;				
3. Numer identyfikacji podatkowej (NIP) przedsiębiorcy składającego oświadczenie oraz numer identyfikacyjny w krajowym rejestrze urzędowym podmiotów gospodarki narodowej (REGON), jeżeli został nadany, albo numer identyfikacyjny w odpowiednim rejestrze państwa obcego;				
<div style="display: flex; justify-content: space-between;"> <div>"ALFABITEX" SP. Z O.O.</div> <div>ul. Górnicza 15 57-356 Kopalnica</div> <div>NIP: 6391699822 REGON: 932481073</div> </div>				
4. Określenie rodzaju paliwa stałego, dla którego wystawiono świadectwo jakości: <b>węgiel</b>				
5. Wskazanie systemu certyfikacji lub innego dokumentu stanowiącego podstawę uznania, że określony rodzaj paliwa stałego, dla którego jest wystawione świadectwo jakości, spełnia wymagania jakościowe określone w przepisach wykonawczych wydanych na podstawie art. 3a ust. 2 ustawy o systemie monitorowania i kontrolowania jakości paliw. <b>faktura zakupu nr DF00178/2022</b>				
6. Wskazanie wartości parametrów paliwa stałego oraz informacja o wymaganiach jakościowych dla paliwa stałego określona zgodnie z przepisami wykonawczymi wydanymi na podstawie art. 3a ust. 2 ustawy o systemie monitorowania i kontrolowania jakości paliw.				
Parametr	Jedn.	7. Wartość (1) wskazana przez przedsiębiorcę	8. Wartość dopuszcz. (2) minimalna      maksymalna	
Zawartość popiołu.....	%	min. 3.00	1.00	12.00
Zawartość części lotnych.....	%	max. 6.00	3.00	19.00
Wartość opałowa.....	MJ/kg	min. 26.00	12.00	0.00
Zdolność spiekania.....	RI	7.00	0.00	26.00
Wymiar ziarna.....	mm	4.00- 8.00	0.00	14.00
Zawartość podziarna.....	%	min. 5.00	0.00	7.50
Zawartość nadziarna.....	%	4.00	0.00	9.00
Zawartość wilgoci całkowitej.	%	max. 7.34	0.00	12.50
9. Oświadczam, że paliwo stałe, dla którego jest wystawiane to świadectwo spełnia wymagania jakościowe określone w przepisach wydanych na podstawie art. 3a ust. 2 ustawy z dnia 25 sierpnia 2006 r. o systemie monitorowania i kontrolowania jakości paliw.				
10. Data i miejsce wystawienia świadectwa: Kopalnica , 29.04.2022				11. Podpis wystawiającego .....

- 1) Wartość parametrów paliwa stałego wskazuje się poprzez przedstawienie granicznych wartości parametrów dla paliwa stałego, z uwzględnieniem dopuszczalnych poziomów odchylenia określonych w rozporządzeniu Ministra Energii z dnia 27 września 2018 r. w sprawie wymagań jakościowych dla paliw stałych.
- 2) Wartość dopuszczalna dla paliwa stałego, o której mowa w rozporządzeniu Ministra Energii z dnia 27 września 2018 r. w sprawie wymagań jakościowych dla paliw stałych.

Jestem świadoma/świadomy odpowiedzialności karnej za złożenie fałszywego oświadczenia.

<b>1. Oświadczenie potwierdzające kraj pochodzenia węgla nr 22</b>	
2. Oznaczenie przedsiębiorcy składającego oświadczenie, jego siedziby i adresu oraz adresu punktu sprzedaży węgla, jeśli jest inny niż adres siedziby przedsiębiorcy;	
3. Numer identyfikacji podatkowej (NIP) przedsiębiorcy składającego oświadczenie oraz numer identyfikacyjny w krajowym rejestrze urzędowym podmiotów gospodarki narodowej (REGON), jeżeli został nadany, albo numer identyfikacyjny w odpowiednim rejestrze państwa obcego;	
<div style="display: flex; justify-content: space-between;"> <div>"ALFABITEX" SP. Z O.O.</div> <div>ul. Górnicza 15 57-356 Kopalnica</div> <div>NIP: 6391699822 REGON: 932481073</div> </div>	
4. Oznaczenie faktury wystawionej przez przedsiębiorcę składającego oświadczenie obejmującej węgiel, którego dotyczy oświadczenie; J000001/2022 , z dnia 29.04.2022	
5. Kraj pochodzenia węgla: <b>Polska, Republika Czeska</b> Region wydobywania węgla (w przypadku, gdy krajem pochodzenia jest Ukraina):	
6. Data wprowadzenia lub przemieszczenia na terytorium Rzeczypospolitej Polskiej, w przypadku węgla, którego krajem pochodzenia nie jest Rzeczpospolita Polska:	
7. Data nabycia od kopalni, w przypadku węgla, którego krajem pochodzenia jest Rzeczpospolita Polska: <b>05.05.2022</b>	
8. Data i miejsce złożenia oświadczenia: Kopalnica , 29.04.2022	9. Podpis wystawiającego .....